

# Hoe voegt u een Denuo–(groeps)event toe aan uw persoonlijke agenda?


In deze procedure leggen we stap voor stap uit hoe u zich kunt aanmelden voor een (groeps)event van Denuo en hoe u na inschrijving een agenda-item in uw eigen agenda kunt plaatsen.

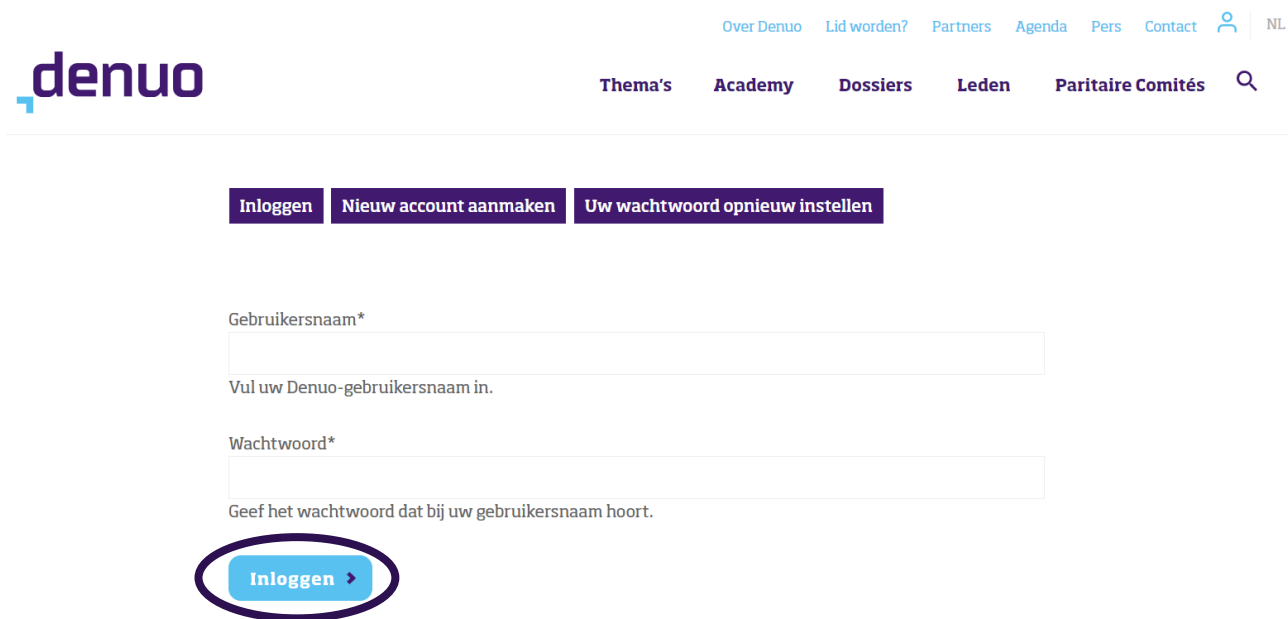
## Inhoudstafel

<b>Hoe voegt u een Denuo–(groeps)event toe aan uw persoonlijke agenda?</b>	<b>1</b>
Log in	2
De algemene eventkalender van Denuo	2
Events filteren	3
Meer info en inschrijven voor een event	3
Het inschrijvingsformulier	4
De bevestigingspagina en add-to-calendar-optie	7
De add-to-calendar-functie voor groepsevents	11
Snelle controle	14
Contact opnemen met Denuo	15

## Log in

Als eerste stap raden we aan u steeds eerst in te loggen. Zo hebt u als Denuo-lid steeds toegang tot de volledige scope van informatie en events die op [www.denuo.be](http://www.denuo.be) te vinden zijn.

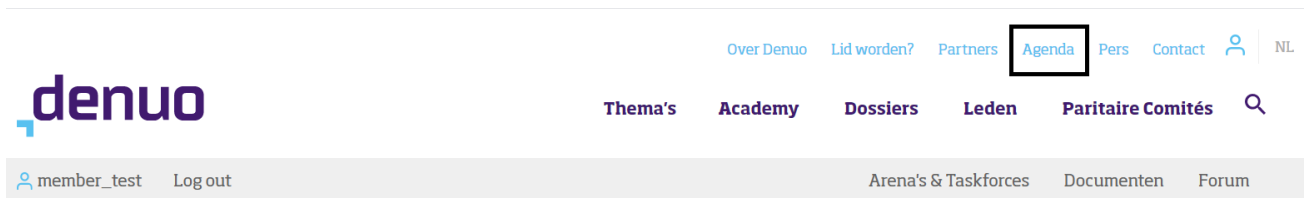
Surf naar [www.denuo.be](http://www.denuo.be) en klik in de rechterbovenhoek van het scherm op het profielicoontje . Vervolgens opent het login-scherm. Daar vult u uw gebruikersnaam en wachtwoord in. Ten slotte klikt u onderaan het scherm op de knop 'Inloggen'.



The screenshot shows the Denuo website's login interface. At the top, there is a navigation bar with links: Over Denuo, Lid worden?, Partners, Agenda, Pers, Contact, and a user icon. Below this is a secondary navigation bar with links: Thema's, Academy, Dossiers, Leden, and Paritaire Comités, followed by a search icon. The main content area features three buttons: Inloggen, Nieuw account aanmaken, and Uw wachtwoord opnieuw instellen. Below these are two input fields: 'Gebruikersnaam\*' and 'Wachtwoord\*'. The 'Gebruikersnaam\*' field has a placeholder text 'Vul uw Denuo-gebruikersnaam in.' and the 'Wachtwoord\*' field has a placeholder text 'Geef het wachtwoord dat bij uw gebruikersnaam hoort.' At the bottom of the form is a blue button labeled 'Inloggen' with a right-pointing arrow, which is circled in red.

## De algemene eventkalender van Denuo

Om na het inloggen naar het overzicht van events en opleidingen van Denuo te gaan, klikt u in het blauwe menu bovenaan de website op "Agenda".



The screenshot shows the Denuo website after login. The navigation bar at the top is the same as in the previous screenshot. Below it, a secondary navigation bar is visible with links: Thema's, Academy, Dossiers, Leden, and Paritaire Comités, followed by a search icon. A third navigation bar is present, showing the user's name 'member\_test' and a 'Log out' link. To the right of this bar are links: Arena's & Taskforces, Documenten, and Forum. The 'Agenda' link in the top navigation bar is highlighted with a red box.

U komt terecht op de overzichtspagina met alle events die Denuo hetzij in eigen organisatie, hetzij in organisatie door een externe partij aanbiedt/promoot.



## Events filteren

In drukke tijden kan het gebeuren dat de eventkalender van Denuo behoorlijk vol staat. Om snel het event of de opleiding van uw keuze terug te kunnen vinden, is het mogelijk om de events te filteren op locatie (via provincie), type, organisator en titel of datum. Bent u bijvoorbeeld op zoek naar een opleiding, dan vinkt u dat specifieke vakje aan. De resultaten worden verfijnd.

### Provincie

☐ Brussel

### Type

☐ Netwerkevent

☒ Opleiding

☐ Webinar

### Organisator

☐ Denuo

### Voorbije evenementen



## Agenda

1 evenementen gevonden

Opleiding

### Basisopleiding over de Belgische afval- en recyclagesector

07 okt 2021 9.30 - 17.00 uur Denuo, Brussel

De basisopleiding van Denuo geeft nieuwelingen, maar ook anciens, in de Belgische afval- en recyclagesector een mooi overzicht van de wettelijke bepalingen, de financiële en administratieve aspecten... van onze sector.

[Details en inschrijven](#)

Om alle events opnieuw in beeld te krijgen, vinkt u het vakje “Opleiding” weer uit.

## Meer info en inschrijven voor een event

Als u meer informatie wenst over een event en/of wenst in te schrijven, dan klikt u in de lijst op “Details en inschrijvingen” bij het event van uw keuze.



## Agenda

1 evenementen gevonden

Opleiding

### Basisopleiding over de Belgische afval- en recyclagesector

 07 okt 2021  9.30 - 17.00 uur  Denuo, Brussel

De basisopleiding van Denuo geeft nieuwelingen, maar ook anciens, in de Belgische afval- en recyclagesector een mooi overzicht van de wettelijke bepalingen, de financiële en administratieve aspecten... van onze sector.

[Details en inschrijven >](#)

U komt terecht op de specifieke eventpagina waar meer informatie staat over doelgroep, programma, adres, prijs en timing.

Voor events die Denuo zelf organiseert, staat er onder al die informatie meteen een inschrijvingsformulier. Voor events die Denuo promoot, maar niet zelf organiseert, staat er een link naar de inschrijvingspagina bij de externe organisator.

## Het inschrijvingsformulier

De inschrijvingsformulieren op denuo.be zijn telkens op dezelfde manier opgebouwd. We vragen eerst naar een aantal persoonsgegevens (naam en contactgegevens), daarna naar uw relatie met Denuo en vervolgens een aantal bedrijfsgegevens (btw-nummer, facturatieadres).

## Inschrijven

### Inschrijvingsformulier

### Relatie

- ☐ Lid van Denuo
- ☐ Partner van Denuo
- ☐ Geen lid of partner



Opmerkingen

☐ Ik ga akkoord dat Denuo mijn gegevens bijhoudt in kader van dit evenement

**Inschrijven** ➤

In het opmerkingenveld kunt u een boodschap achterlaten voor het team, bv. dat u wenst deel te nemen, maar vroeger moet vertrekken of dat u bepaalde voedingsallergieën heeft indien het om een event met catering gaat.

Omdat wij onze leden na hun inschrijving moeten kunnen blijven informeren over eventuele wijzigingen aan het event, vragen we hun toestemming om hun gegevens bij te houden in het kader van het evenement in kwestie. Nadat u deze voorwaarde hebt aangevinkt, klikt u op de blauwe knop "Inschrijven".



## De bevestigingspagina en add-to-calendar-optie

Nadat u zich inschreef voor het event van uw keuze, krijgt u bovenaan de pagina in het groen een bevestigingsboodschap te lezen. Onder de titel van het evenement verschijnt nu ook een blauwe knop “Zet in mijn agenda”.

✓ Nieuwe inzending voor Inschrijving basisopleiding 07/10/2021 opgeslagen.

OPLEIDING



### Basisopleiding over de Belgische afval- en recyclagesector

Denuo > 07.10.2021

Sectorinformatie

 Zet in mijn agenda >

Doelgroep

Wanneer u op die knop klikt, krijgt u de vaakst gebruikte agenda's te zien.


OPLEIDING



## Basisopleiding over de Belgische afval- en recyclagesector

Denuo > 07.10.2021

Sectorinformatie

 Zet in mijn agenda >

[iCalendar](#)  
[Google Calendar](#)  
[Outlook](#)  
[Outlook Online](#)  
[Yahoo! Calendar](#)

ding richt zich tot:

die nieuw zijn in de Belgische afval- en recyclagesector.

of specialisten die hun algemene kennis over de sector willen opfrissen.

antie is de basisopleiding gemaakt voor leden van Denuo, maar als er  
aats is (aantal deelnemers is beperkt tot 20), kunnen ook niet-leden met  
e Belgische afval- en recyclagesector deelnemen.



Klik op de agenda die u gebruikt. In deze tutorial gebruiken we Outlook. Er wordt een ics-bestand gedownload.

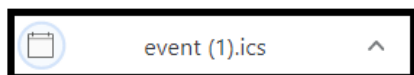
 **Zet in mijn agenda** ➤

## Doelgroep

De basisopleiding richt zich tot:

- Personen die nieuw zijn in de Belgis
- Anciens of specialisten die hun alge

In eerste instantie is de basisopleiding g  
voldoende plaats is (aantal deelnemers)  
interesse in de Belgische afval- en recyc



Dit downloadbestand staat behalve bij de downloads in uw browser ook in uw map “Downloads” in de Windows Verkenner. Als u het downloadbestand aanklikt, kunt u het openen met de agendatool die u gebruikt. In dit geval gaat het dus om Outlook.

Basisopleiding over de Belgische afval- en recyclagesector - Vergadering

Bestand **Vergadering** Planningassistent Bijhouden invoegen Tekst opmaken Controleren Help Vertel wat u wilt doen

Verwijderen → Agenda Verwijderen → Doorsturen Acties Notities bij vergadering Vergaderingsnotities Accepteren Voorlopig Weigeren Reageren Reageren Weergeven als: Bezet Herinnering: 15 minuten Opties Categoriseren Persoonlijk Hoge urgentie Lage urgentie Codes Spraak Insights

De organisator heeft niet gevraagd om een antwoord voor deze vergadering.

**Basisopleiding over de Belgische afval- en recyclagesector**

Organisator ☐ Denuo vzw/asbl Verzonden Geen

Tijd donderdag 7 oktober 2021 9:30-17:00

Locatie Denuo vzw/asblBoulevard Auguste Reyerslaan 80BluePoint Brussels1030 BrusselsBelgie

Reageren ☒ Accepteren ☐ Voorlopig ☐ Weigeren

Beste mevrouw, beste heer,

Wij bevestigen uw deelname aan de basisopleiding Afvalbeheer van Denuo op donderdag 7 oktober 2021 om 09.30u.

We verwachten u kort voor aanvang in het kantoor van Denuo op volgend adres:

BluePoint Venues Brussels  
Boulevard Auguste Reyerslaan 80  
North side - 6th floor  
1030 Brussels

Vriendelijke groeten,  
Het team van Denuo  
--  
<http://go.addtocalendar.com>

Er wordt in uw Outlook vervolgens automatisch een agenda-item geopend met alle relevante informatie:

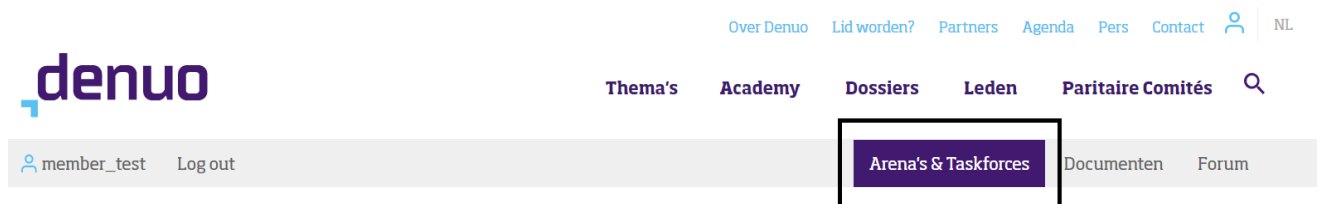
- Naam van het event, in dit geval "Basisopleiding over de Belgische afval- en recyclagesector"
- Organisator
- Datum en tijdstip
- Locatie
- Een bevestigingsboodschap met herhaling van de relevante informatie

U krijgt de mogelijkheid om op dit agenda-item te reageren. Omdat u zich zelf inschreef voor het evenement, zult u naar alle waarschijnlijkheid klikken op "Accepteren". Wanneer u dat doet, sluit het agenda-itemvenster automatisch. Het event staat nu in uw agenda.

## De add-to-calendar-functie voor groepsevents

Naast de algemene events die in de algemene eventkalender van Denuo komen te staan, worden er ook groepsevents georganiseerd. Groepsevents zijn gelinkt aan de Arena's en Taskforces van Denuo. Ook daar kunt u de add-to-calendar-functie gebruiken.

Wanneer u bent ingelogd, hebt u de mogelijkheid om naar de overzichtspagina "Arena's & Taskforces" te surfen.



Als u daarop klikt, krijgt u onder "Mijn arena's en taskforces" alle groepen te zien waar uw profiel rechtstreeks aan is gelinkt. Scrollt u verder naar beneden, ziet u alle Arena's en Taskforces staan.

Voor deze tutorial nemen we als voorbeeld de Taskforce "Denuo Talks", een groep waar alle ledenprofielen van de website aan zijn gekoppeld.

## Arena's | Taskforces

### Mijn arena's en taskforces

#### Denuo Talks

Volgende afspraken

[02.04.2021](#) [Denuo Talks - Editie maart 2021 \(FR\)](#)

[23.04.2021](#) [Denuo Talks - Editie April 2021 \(NL\)](#)

Laatste verslagen en documenten

[26.03.2021](#) [Denuo Talks - Editie maart 2021 \(NL\) - video-opname](#)

[05.03.2021](#) [Denuo Talks - Editie februari 2021 \(FR\) - video-opname](#)

[Alles over Denuo Talks](#)

#### Persoverzicht Denuo

Laatste verslagen en documenten

[31.03.2021](#) [Persoverzicht - 31/03/2021](#)

[30.03.2021](#) [Persoverzicht - 30/03/2021](#)

[Alles over Persoverzicht Denuo](#)

#### Industry Regulation

Volgende afspraken

[27.04.2021](#) [Arena Industry Regulation: 27/04/2021 - 09:00 \(online\)](#)

Laatste verslagen en documenten

[17.03.2021](#) [Herziene procedure uitvoer voor D-Handeling 17 maart 2021](#)

[22.02.2021](#) [210222 Emails ASV Wijziging praktijk documenten afvaltransport](#)


[Alles over Industry Regulation](#)

We klikken door op de Franstalige maart-editie van Denuo Talks die op 2 april 2021 wordt gehouden, het eerste item in de schermafbbeelding hierboven. U komt op de groepseventpagina met een intro over het concept Denuo Talks en een programma.

[Over Denuo](#) [Lid worden?](#) [Partners](#) [Age](#)



[Thema's](#) [Academy](#) [Dossiers](#) [Leden](#)

 member\_test [Log out](#)

[Arena's & Taskforces](#)



## Denuo Talks - Editie maart 2021 (FR)

 **02.04.2021**  **12:00 - 13:30**

 **MS Teams**

**Denuo Talks**

Alle actuele informatie om actief te zijn in onze sector wordt maandelijks gebundeld in een rechtstreeks videobulletin: **Denuo Talks**. Leden en partners van Denuo kunnen via Microsoft Teams inbellen en het liveverslag over het reilen en zeilen binnen onze sector volgen. Wie niet op het moment zelf kan deelnemen, kan achteraf de video-opname op onze website (her)bekijken.

De volgende **Franstalige** editie van Denuo Talks wordt op **vrijdag 2 april 2021 om 12u00** georganiseerd. Wenst u mee te volgen? Schrijf u dan hieronder in en [treed op 2 april 2021 om 12u00 toe tot de MS Teams-sessie op deze link](#).

Onder het programma hebt u twee knoppen: een om uw aanwezigheid mee te bevestigen en een om u te verontschuldigen voor het groepsevent.

De volgende **Franstalige** editie van Denuo Talks wordt op **vrijdag 2 april 2021 om 12u00** georganiseerd. Wenst u mee te volgen? Schrijf u dan hieronder in en [treed op 2 april 2021 om 12u00 toe tot de MS Teams-sessie op deze link](#).

## Programma

1. **Projet Matis: une mise à jour** (Olivier Deweerdt)
2. **Campagne de sensibilisation des conducteurs chez les incinérateurs le 28 avril 2021** (Raphaëlle Pollet)
3. **Négociations intersectorielles** (Raphaëlle Pollet)
4. **Avis Pôle Environnement sur le Décret Déchets** (Cédric Slegers)
5. **Première réaction convenant DEEE en Flandre** (Cédric Slegers)
6. **Décision ABP** (Marine Ronquetti)
7. **Réutilisation** (Marine Ronquetti)
8. **Vlaanderen Circulair: agendas de travail** (Aarnout Ecker)
9. **Conseil denuo.be: explication #REACT** (Maarten Geerts)

**Ik ben aanwezig** ➤

Door te klikken laat je weten dat je aanwezig zal zijn voor deze vergadering.

**Ik verontschuldig me voor deze vergadering.** ➤

Wanneer u op de knop “Ik ben aanwezig” klikt, verandert diezelfde knop in “Ik ben toch niet aanwezig”. Deze knop kunt u dus aanklikken indien u zich verkeerdelijk inschreef. Uw inschrijving wordt daarmee meteen ongedaan gemaakt.

Onder de blauwe knoppen leest u bij “Aanwezigen” trouwens wie nog zal deelnemen aan het groepsevent.

3. Négociations intersectorielles (Raphaëlle Pollet)
4. Avis Pôle Environnement sur le Décret Déchets (Cédric Slegers)
5. Première réaction convenant DEEE en Flandre (Cédric Slegers)
6. Décision ABP (Marine Ronquetti)
7. Réutilisation (Marine Ronquetti)
8. Vlaanderen Circulair: agendas de travail (Aarnout Ecker)
9. Conseil denuo.be: explication #REACT (Maarten Geerts)

**Ik ben toch niet aanwezig >**

**Ik verontschuldig me voor deze vergadering. >**

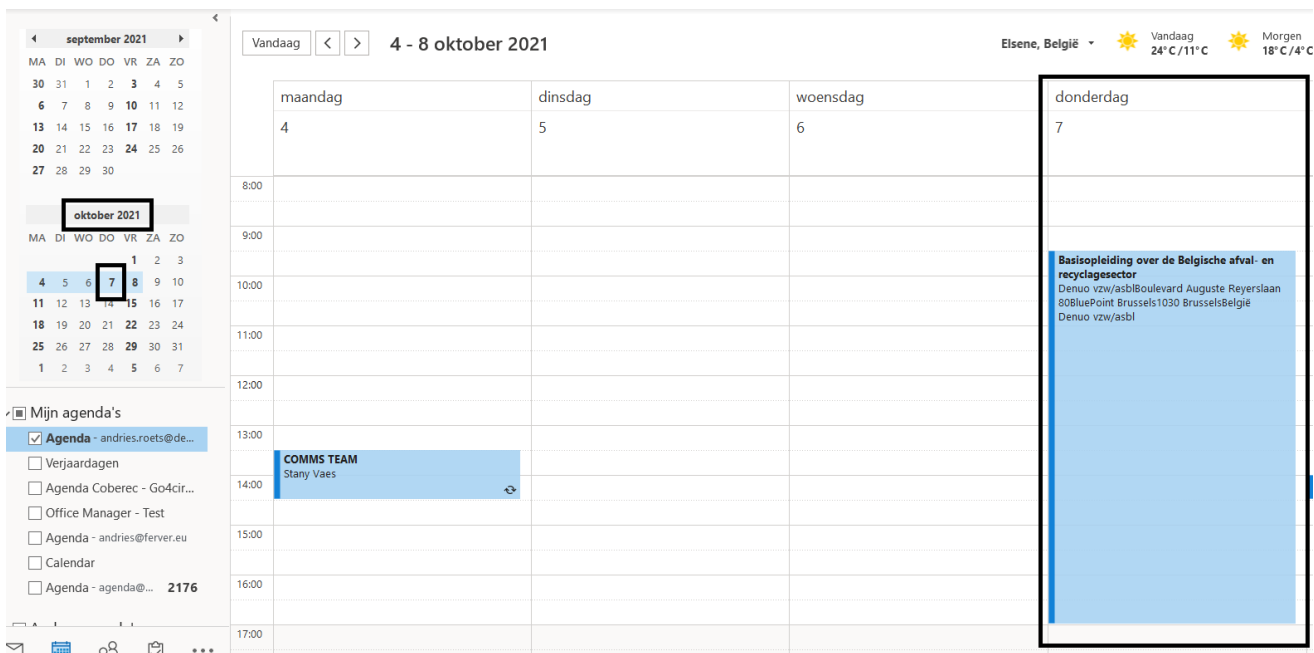
 **Zet in mijn agenda >**

## Aanwezigen (13)

Nadat u op “Ik ben aanwezig” hebt geklikt, verschijnt er een derde blauwe knop: “Zet in mijn agenda”. Door op die knop te klikken, kunt u net als bij de algemene events van Denuo een agenda-item downloaden en vervolgens in uw agenda laden. Vanaf deze stap is de procedure hetzelfde als voor de algemene events van Denuo die in bovenstaand hoofdstuk “De bevestigingspagina en add-to-calendar-optie” wordt uitgelegd.

## Snelle controle

Benieuwd of het event daadwerkelijk in uw agenda staat? Controleer dan gerust even of bovenstaande procedure gelukt is door in uw agenda naar de datum van het event waarvoor u zich inschreef te gaan. Als alles goed is gelukt, ziet u daar uw afspraak staan.



The screenshot displays the Denuo calendar application. On the left, there's a sidebar with a calendar view for September and October 2021. The main area shows a weekly calendar for the week of October 4-8, 2021. The days are labeled: maandag (4), dinsdag (5), woensdag (6), and donderdag (7). A time slot from 8:00 to 17:00 on Thursday, October 7th, is highlighted in blue. This slot contains an event titled "Basisopleiding over de Belgische afval- en recyclagesector" with details: "Denuo vzw/asbl Boulevard Auguste Reyerslaan 80 BluePoint Brussels 1030 Brussels België" and "Denuo vzw/asbl". The sidebar also lists several calendar sources under "Mijn agenda's", including "Agenda - andries.roets@de...", "Verjaardagen", "Agenda Coberec - Go4cir...", "Office Manager - Test", "Agenda - andries@ferver.eu", "Calendar", and "Agenda - agenda@... 2176".

## Contact opnemen met Denuo

Indien het u niet lukt om via bovenstaande procedure een agenda-item aan te maken, kunt u nog altijd kiezen voor de manuele weg en na inschrijving voor een evenement zelf een agenda-item in uw agenda zetten.

Mocht u toch van deze handige add-to-calender-functie gebruik willen maken, mag u altijd contact opnemen met het team van Denuo door een e-mail te sturen naar [info@denuo.be](mailto:info@denuo.be) waarin u uw problematiek omschrijft. Een medewerker van Denuo zal contact met u opnemen om een afspraak in te plannen om via Microsoft Teams met u naar een oplossing te zoeken.